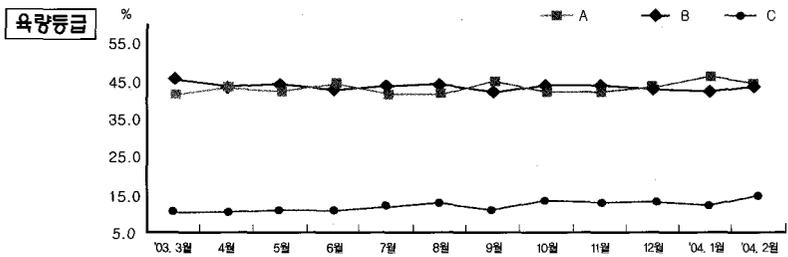
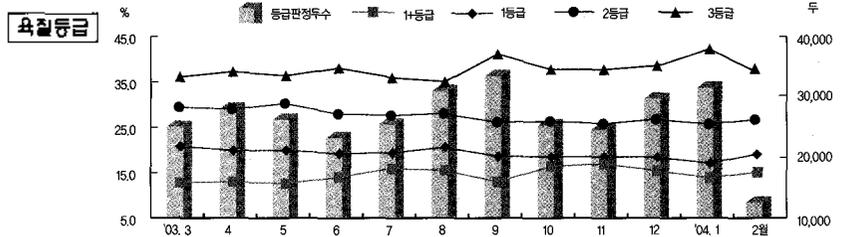




'04년 2월중 등급판정



1. 한우 등급별 출현율



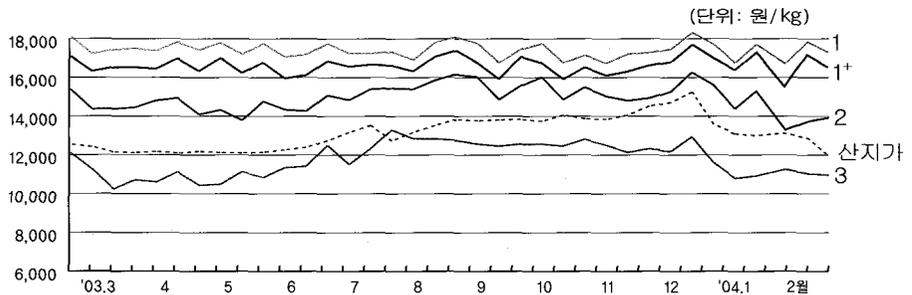
■ 2월중 소 등급판정두수는 21,706두로 전월보다 59.1%, 전분기('03.11월)보다 49.7% 감소하였다. 이 중 한우는 12,120두(55.8%), 젃소 9,504두(43.8%), 육우·교잡우 37두(0.2%)이었다. 한우중 육질1등급 이상은 33.5%로 전월대비 3.0%포인트 증가하였고, 전분기('03.11월)보다 1.4%포인트가 감소하였다(전월대비 2등급은 0.8%포인트 증가, 3등급은 4.3%포인트 감소). 육량 A등급은 43.1%로 전월보다 4.3%포인트 감소, 전분기('03.11월)보다 0.2%포인트 증가한 것으로 나타났다(전월대비 B등급 0.8%포인트, C등급은 1.7%포인트 증가).

■ 젃소는 전월보다 10,608두(47.3%)가 감소하였고 등급별 출현율은 육질1등급이상 3.1%, 2등급 14.1%, 3등급 42.2%이었다.

■ 한우 수소의 거세율은 27.6%로 전월보다 1.1%포인트 증가하였다. 거세우중 육질1등급이상 출현율은 56.8%이었고, 한우중 암소의 출현율은 38.0%로 전월보다 3.4%포인트 증가하였다.

■ 농협서울축산물공판장의 한우 평균경락가격은 kg당 13,521원으로 전월보다 821원, 전분기('03.11월)보다 977원이 하락하였고, 등급별로는 전월대비 1*등급은 93원이 상승하였으나, 1등급 105원, 2등급 1,238원, 3등급은 344원이 각각 하락하였다.

2. 한우 등급별 경락가격(농협서울공판장)



등급	'03.3월	4월	5월	6월	7월	8월	9월	10월	11월	12월	'04.1월	2월
1*	17,524	17,605	17,432	17,325	17,365	17,345	17,565	16,826	16,835	17,619	17,301	17,369
1	16,582	16,711	16,534	16,216	16,700	16,725	16,823	16,455	16,231	17,065	16,742	16,434
2	14,663	14,739	14,048	14,433	15,141	15,589	15,741	15,263	15,262	15,577	15,140	13,778
3	11,085	10,831	10,678	11,182	12,146	12,946	12,637	12,640	12,727	12,498	11,246	11,080
평균	13,660	13,488	13,515	13,860	14,772	14,989	14,845	14,792	14,498	14,855	14,342	13,521
산지가	12,365	12,114	12,130	12,261	13,157	13,157	13,809	13,863	14,779	13,512	13,227	12,120

주) 1. 등급가격 : 육량 B등급을 기준으로한 경락가격임
 2. 산지가 : 생체 500kg 수소를 평균 지육율(59.8%)로 환산한 kg당 가격임



3. 도매시장별 한우 경락가격

(단위: 원/kg)

도매 시장	성 별	평균	A				B				C				등외
			1*	1	2	3	1*	1	2	3	1*	1	2	3	
농협서울 (서울)	암	13,146	17,614	16,706	16,188	12,389	17,849	16,387	14,372	11,416	16,058	15,477	12,385	9,179	5,739
	수	11,612	-	16,197	13,286	11,275	-	16,284	12,771	10,978	-	14,088	12,544	8,982	3,603
	거세	15,291	17,926	17,484	14,292	11,553	17,323	16,450	13,859	11,148	16,024	14,598	12,832	10,003	-
동원산업 (부산)	암	13,555	-	-	-	-	18,114	18,279	14,806	12,127	18,100	13,467	10,901	9,421	6,038
	수	10,503	-	-	-	11,033	-	-	-	8,910	-	-	-	-	-
	거세	-	-	-	-	-	-	-	-	-	-	-	-	-	-
부경축공 (김해)	암	13,440	19,990	15,995*	16,143	-	19,136	17,370	14,565	10,598	18,290	14,023	11,016	9,720	6,582
	수	9,963	-	-	11,025	-	-	-	-	9,693	-	-	-	-	8,650
	거세	-	-	-	-	-	-	-	-	-	-	-	-	-	-
신평산업 (대구)	암	-	-	-	-	-	-	-	-	-	-	-	-	-	-
	수	13,387	17,150	16,321	14,904	12,692	-	15,610	13,240	11,694	-	-	13,400	10,650	-
	거세	-	-	-	-	-	-	-	-	-	-	-	-	-	-
협신식품 (경기)	암	11,045	-	-	13,869	-	-	14,269*	14,571	-	-	-	14,061	-	4,750
	수	11,794	-	-	13,571	10,987	-	-	13,850	12,033	-	-	-	-	-
	거세	6,688	-	-	-	-	-	-	-	-	-	-	6,688	-	-
농협부천 (경기)	암	12,357	-	-	-	-	16,576	-	14,422	8,599	15,683	-	-	-	4,390
	수	11,735	18,000	17,733	12,904	11,556	-	-	12,528	10,635	-	-	10,489	9,589	4,679
	거세	15,228	18,116	16,760	14,622	12,276	17,480	16,407	13,619	10,679	15,568	11,999	12,920	-	-
농협고령 (고령)	암	4,500	-	-	-	-	-	-	-	-	-	-	-	-	4,500
	수	12,828	16,550*	16,827	15,576	12,639	-	17,050	14,482	12,054	-	15,999	14,100	9,167	4,280
	거세	15,574	18,550	17,855	16,629	12,835	18,475	17,205	15,900	12,667	16,450	16,033	14,162	10,250	-
김해축공 (김해)	암	15,013	19,425	17,125	14,758	11,020	19,667	17,515	15,071	11,810	17,920	14,783	12,647	9,159	7,868
	수	10,994	-	-	-	11,603	-	13,000	-	11,325	-	-	-	9,020	5,430
	거세	15,364	18,205	17,625	13,300	-	18,030	17,132	14,865	11,865	17,340	14,165	11,560	9,600	4,810
제주축공 (제주)	암	3,760	-	-	-	-	-	-	-	3,760	-	-	-	-	-
	수	-	-	-	-	-	-	-	-	-	-	-	-	-	-
	거세	-	-	-	-	-	-	-	-	-	-	-	-	-	-

주) 1. 평균경락가격은 산술평균치임
 2. 신평산업, 농협고령은 부산형(머리, 족, 꼬리)이 포함된 가격임
 3. * 표시가 된 것은 1~2두 출현으로 등급 가격이 일치하지 않은 것임

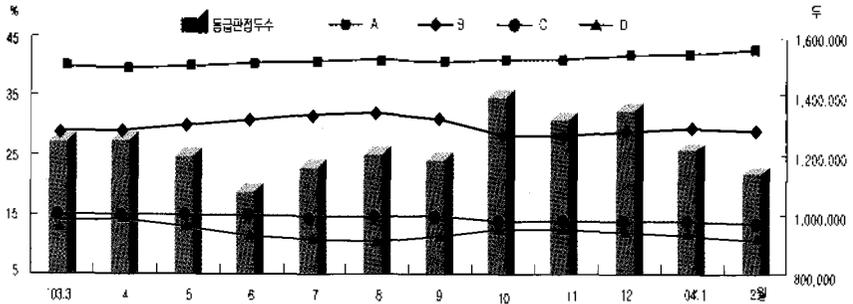


'04년 2월중 등급판정

돼지

1. 등급별 출현율

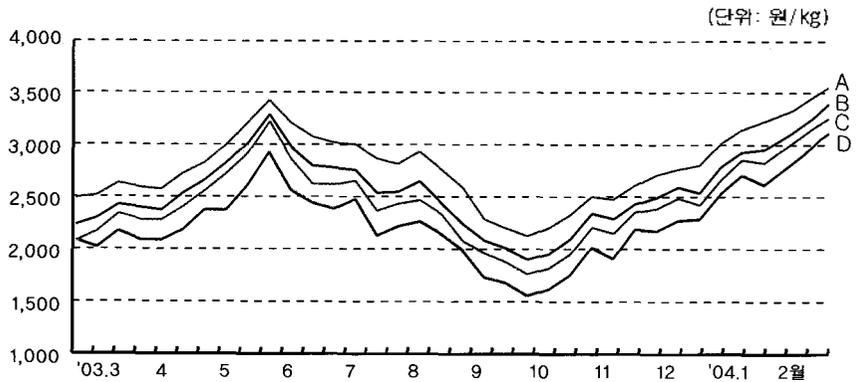
■ 2월중 돼지 등급판정두수는 1,164,753두로 전월대비 5.6%, 전분기('03.11월)보다 11.3% 감소하였다. 이 중 A등급 42.3%, B등급 29.6%로 전분기(03.11월)보다 A등급은 1.3%포인트, B등급은 0.8%포인트가 증가한 것으로 나타났다(전월대비 A등급 0.6%포인트 증가, B등급 0.2%포인트 감소).



■ 농협서울축산물공판장의 암돼지 kg당 평균경락가격은 2,864원으로 전월보다 322원, 전분기('03.11월)보다 773원이 상승하였다.

2. 등급별 경락가격(농협서울공판장, 암돼지 기준)

■ 암돼지의 등급별 경락가격은 전월대비 A등급 287, B등급 381원, C등급은 400원, D등급 508원이 각각 상승하였다(전분기보다 A등급 884원, B등급 916원, C등급 956원, D등급은 1,008원 상승).



■ 한편, 거세돼지의 평균가격은 3,189원으로 전월보다 488원, 전분기('03.11월)보다 987원 상승하였다. 등급별 가격은 전월대비 A등급 473원, B등급 489원, C등급 494원, D등급은 508원 각각 상승한 것으로 나타났다(전분기보다 A등급 903원, B등급 931원, C등급 1,029원, D등급 1,126원 각각 상승).

등급	'03.3월	4월	5월	6월	7월	8월	9월	10월	11월	12월	'04.1월	2월
A	2,546	2,632	3,027	3,241	2,961	2,843	2,371	2,225	2,532	2,764	3,129	3,416
B	2,312	2,437	2,830	3,002	2,678	2,540	2,180	1,987	2,351	2,538	2,886	3,267
C	2,190	2,319	2,727	2,889	2,625	2,404	1,969	1,843	2,225	2,429	2,781	3,181
D	2,034	2,122	2,450	2,646	2,303	2,206	1,790	1,648	2,024	2,240	2,624	3,032
E	1,026	1,105	1,016	999	1,006	947	898	895	981	911	1,131	1,421
평균	2,123	2,223	2,496	2,662	2,394	2,338	1,956	1,807	2,091	2,232	2,542	2,864



3. 도매시장별 경락가격

(단위: 원/kg)

도매시장	성 별	평 균	A	B	C	D
농협서울 (서울)	암	2,864	3,416	3,267	3,181	3,032
	수	2,048	-	-	2,915	2,459
	거세	3,189	3,272	3,204	3,123	2,986
동원산업 (부산)	암	3,042	3,571	3,475	3,323	3,100
	수	2,066	-	-	3,032	2,694
	거세	3,260	3,344	3,308	3,205	3,100
부경축공 (김해)	암	2,627	3,442	3,318	3,152	2,863
	수	1,333	-	-	2,803	2,235
	거세	3,280	3,346	3,261	3,122	3,016
신흥산업 (대구)	암	2,931	3,205	3,075	2,877	2,596
	수	2,439	-	-	2,691	2,417
	거세	2,742	3,019	2,904	2,767	2,462
삼성식품 (인천)	암	3,171	3,428	3,299	3,199	3,168
	수	2,015	-	-	2,780	2,633
	거세	3,161	3,274	3,197	3,094	2,986
삼호축산 (광주)	암	2,790	3,131	3,035	2,869	2,524
	수	1,622	-	-	2,445	2,040
	거세	2,888	3,004	2,935	2,836	2,675
대양식품 (대전)	암	3,468	3,512	3,458	3,408	3,369
	수	-	-	-	-	-
	거세	2,574	-	2,599	-	2,499
농협부천 (경기)	암	2,996	3,433	3,298	3,185	3,012
	수	1,815	-	-	2,627	2,002
	거세	3,154	3,256	3,191	3,056	2,913
농협고령 (고령)	암	2,941	3,170	3,068	2,877	2,531
	수	2,467	-	-	2,689	2,414
	거세	2,824	3,007	2,945	2,793	2,494
김해축공 (김해)	암	2,963	3,481	3,341	3,203	2,938
	수	1,583	-	-	2,636	2,425
	거세	3,258	3,308	3,250	3,178	3,079
제주축공 (제주)	암	3,276	3,386	3,321	3,116	2,809
	수	2,463	-	-	2,817	2,391
	거세	3,195	3,305	3,249	3,067	2,701

주) 1. 평균경락가격은 신술형교지임 2. 돼지 경락가격은 박피도제 기준임 3. 신흥산업, 삼호축산, 농협고령, 제주축공은 탕박도제 경락가격임

계란

품질·중량별 등급판정 내역

(단위: 개)

구분	1등급	2등급	3등급	계
양란	4,500	2,700	-	7,200
목란	4,079,438	1,146,123	-	5,225,561
대란	520,267	684,002	2,800	1,207,069
중란	-	-	-	-
소란	-	-	-	-
계	4,604,205	1,832,825	2,800	6,439,830
(비율%)	(71.5)	(28.5)	(0.0)	(100)

※ 계란등급판정은 집하장에서 자체 선별하여 신청한 계란의 등급판정결과 임

돼지 냉도체 (육질) 등급판정

등급판정 현황

(단위: 두,%)

구분	1등급		1등급 수	2등급		두수	PSE 출현율			
	암	거세		암	수					
03.	3월	2,197	3,305	7	247	1	404	6.161	10.6	
	4월	3,639	5,905	62	624	7	742	10,979	12.5	
	5월	3,593	6,823	53	668	6	990	12,133	13.7	
	6월	2,655	3,885	27	536	6	631	7,740	15.2	
	7월	4,314	4,917	59	759	6	731	10,786	13.9	
	8월	4,281	5,104	62	709	6	741	10,903	13.4	
	9월	3,398	4,158	29	423	4	478	8,490	10.7	
	10월	4,189	5,297	44	635	3	708	10,873	12.4	
	11월	3,521	3,981	44	489	4	512	8,551	11.8	
	12월	3,858	4,487	43	481	7	537	9,413	10.9	
	04.	1월	3,607	4,418	27	526	5	582	9,165	12.1
		2월	4,748	5,884	59	724	8	833	12,256	12.8
계	44,000	58,164	516	6,821	63	7,889	117,450	12.6		

※ 냉도체 (육질)등급판정 작업장: 11개 작업장

돼지 기계등급판정

등급판정 현황

(단위: 두,%)

월	별	판정두수(A)	기계판정두수(B)	(B/A)	
03.	3월	48,790	14,291	29.3	
	4월	93,353	28,068	12.4	
	5월	90,412	32,206	35.6	
	6월	77,673	29,269	37.7	
	7월	96,523	42,844	44.4	
	8월	78,983	35,116	53.2	
	9월	95,080	46,506	48.9	
	10월	117,586	59,177	50.3	
	11월	106,539	48,719	45.7	
	12월	105,643	50,375	47.7	
	04.	1월	91,469	44,883	49.1
		2월	153,050	50,433	33.0
계	1,155,101	481,887	41.7		

※ 작업장 출하능가별 정육율 성적을 분석하여 제공 중

■ 2월 중 3월 집하장의 계란은 판정할당량 5,440천개로 11.3% 감소하였고, 2등급은 11.3% 증가하여 7.2%로 1등급에 비해 1.1%를 차지하였다. 품질 등급에 대한 알뜰 살포시 관심이 나타났다.

■ 2월 육질등급 판정두수는 12,256두로 전월대비 33.7% (3,091두) 증가하였고, 등급별로는 1등급 86.7%, 2등급 0.5%이고, 물돼지(PSE육)인 2등급은 12.8%로 전월보다 0.7%포인트 증가하였다.

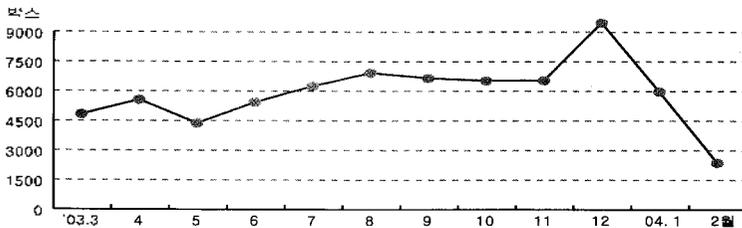
■ 2월중 기계등급 판정두수는 50,433두수로 전월보다 2.4%(5,650두) 증가하였다. 기계등급판정 시행 작업장의 기계등급판정 비율은 33.0%이었고 전월보다 16.1% 포인트 감소하였다.



'04년 2월중 등급판정

쇠고기 부분육 등급표시 및 경매

1. 월별 현황



2월중 쇠고기 부분육 등급표시 확인 물량중 경매(낙찰)물량은 일평균 7두분(2,464박스/월)으로 상장물량의 47.7%를 차지하였고 전월보다 58.9%(3,529박스) 감소하였다.

2. 2월중 경매 현황

(단위: 박스 / 20kg, 두)

구분	상 장				낙 찰			
	안우	육우	계	일평균	안우	육우	계	일평균
계	4,426	740	5,166	11	1,963	501	2,464	7
업신식품	3,549	585	4,134	8	1,604	459	2,063	4
중업서술	479	63	542	1	188	18	206	1
삼성식품	270	42	312	1	107	9	116	1
대양식품	128	50	178	1	64	15	79	1

3. 부위별 경락 가격

(단위: 원 / kg)

구분	항별	등급	안심	등심	재물	양지	토시살, 재바주리등
업신 식품	안우	1*	31,867	51,461	36,337	27,803	48,220
		1	29,406	46,848	35,373	27,306	47,389
		2	24,315	34,716	28,648	25,288	38,414
		3	19,628	21,102	16,842	19,388	28,290
		평균	22,309	32,005	23,972	22,557	36,377
	육우	1*	22,010	35,041	16,900	17,204	38,999
		1	21,388	24,476	17,088	16,483	33,200
		2	19,429	20,777	17,081	15,573	26,878
		3	17,180	17,029	14,833	13,175	20,553
		평균	19,716	21,692	16,736	15,586	28,116
중업 서술	안우	1*	38,990	51,945	47,445	32,908	54,220
		1	-	44,370	-	32,690	-
		2	26,400	35,841	30,000	27,632	37,717
		3	20,439	21,598	18,534	22,411	29,220
	평균	23,265	30,959	27,195	25,520	39,318	
	육우	2	-	20,600	-	16,230	31,400
		평균	-	20,600	-	16,230	31,400
삼성 식품	안우	1*	34,500	46,400	40,000	27,147	46,000
		1	-	46,500	37,560	28,220	47,000
		2	-	38,750	-	26,025	-
		3	18,000	19,550	15,000	-	-
	평균	26,250	40,807	32,530	27,325	46,667	
	육우	2	20,000	19,600	-	14,250	-
		평균	20,000	19,600	-	14,250	-
대양 식품	육우	1*	-	52,500	46,500	30,250	-
		1	35,500	49,000	-	29,400	-
		2	34,000	-	-	27,333	-
	평균	34,750	50,750	46,500	29,120	-	
	안우	2	-	20,600	-	14,500	-
		평균	-	20,600	-	14,500	-